

KECODI ist ein vollwertiges Diagnosesystem!

Mit KECODI können Sie in sekundenschnelle den
Status Ihres Fahrzeuges überprüfen!

1



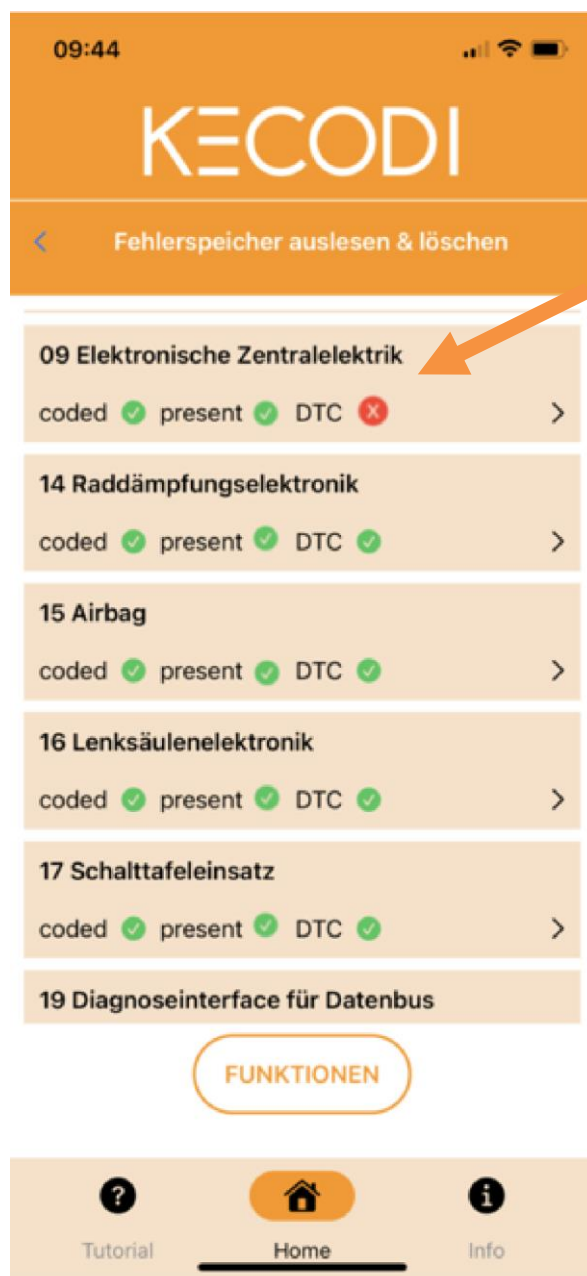
19 Diagnoseinterface für Datenbus

8S0907468C J533 GW MQB TT3

Keine Fehler gefunden



**Sie können jederzeit und unbegrenzt oft
Fehlerspeichereinträge lesen UND löschen.**



Ihre Vorteile:

KECODI kann kostenfrei an AUDI | VW | SKODA | SEAT | CUPRA Fahrzeugen für das Überprüfen und Löschen des Fehlerspeichers benutzt werden.

Diese Funktion ist immer verfügbar, egal welche Freischaltung mit der KECODI von uns ausgeliefert oder nachträglich hinzugebucht wurde.

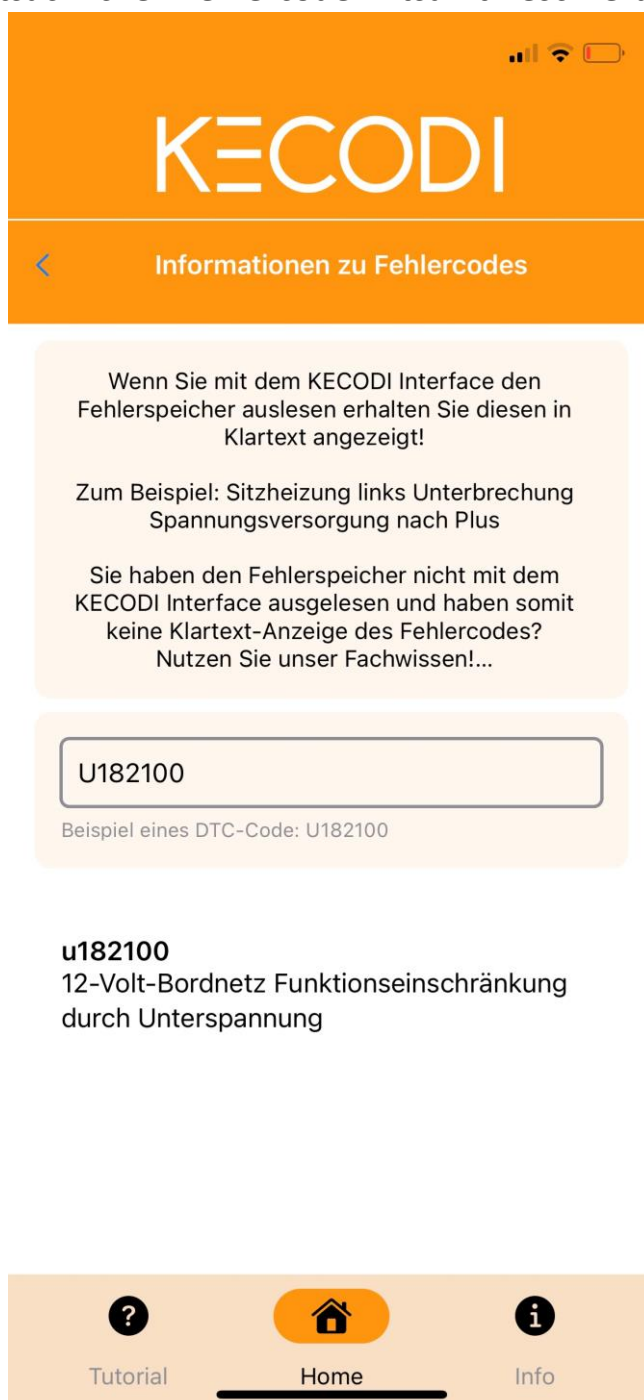
Sie benötigen keinen PC / Notebook / Laptop – es entstehen keine Kosten!

Nehmen Sie das KECODI Codierinterface einfach immer in Ihrem Auto mit, ein Smartphone ist in der Regel immer greifbar.

Fehlerspeichereinträge werden in Klartext angezeigt

Viele Aftermarket-Diagnosesysteme zeigen lediglich einen Fehlercode und keine Klartext-Fehlercodebeschreibung an (z.B.: Fehlercode 842121, dies ist in der Praxis nicht brauchbar).

KECODI zeigt den tatsächlichen Fehlercode mitsamt Beschreibung an!

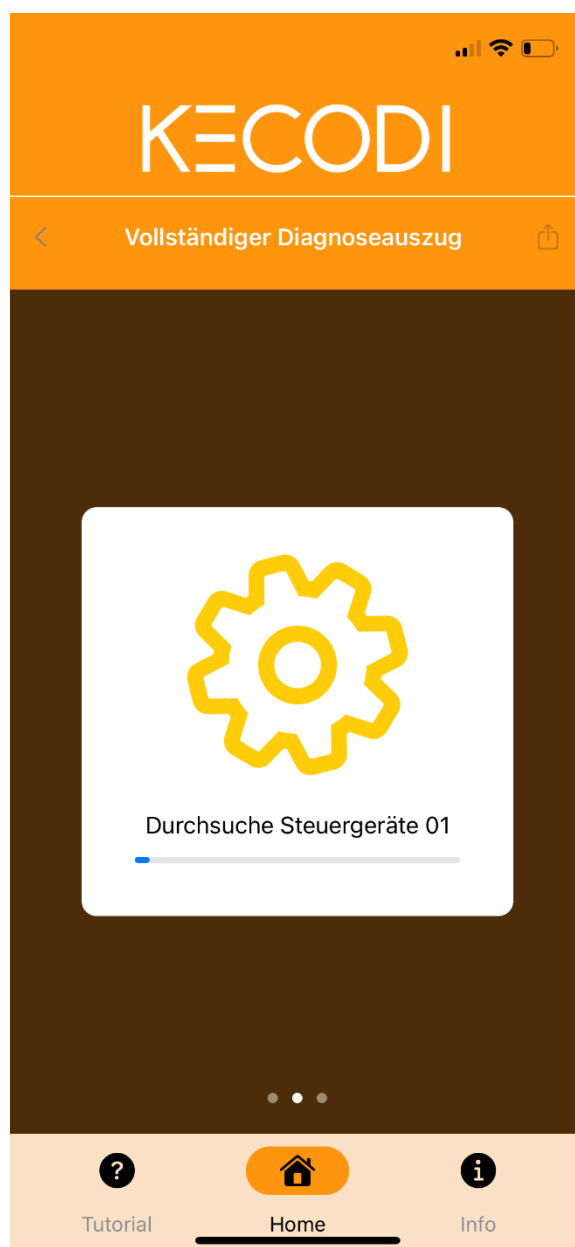
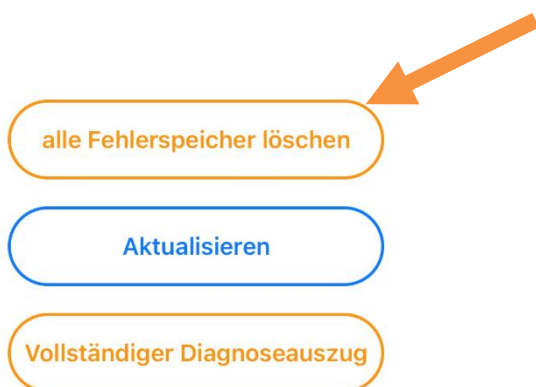


Fehlerspeichereinträge können gelöscht werden

Wählen Sie selbst aus, ob Sie nur den Fehlerspeichereintrag eines einzelnen Steuergerätes löschen möchten oder ob Sie mit der Funktion „alle Fehlerspeicher löschen“ alle Fehlerspeichereinträge des gesamten Fahrzeuges löschen möchten.



FUNKTIONEN

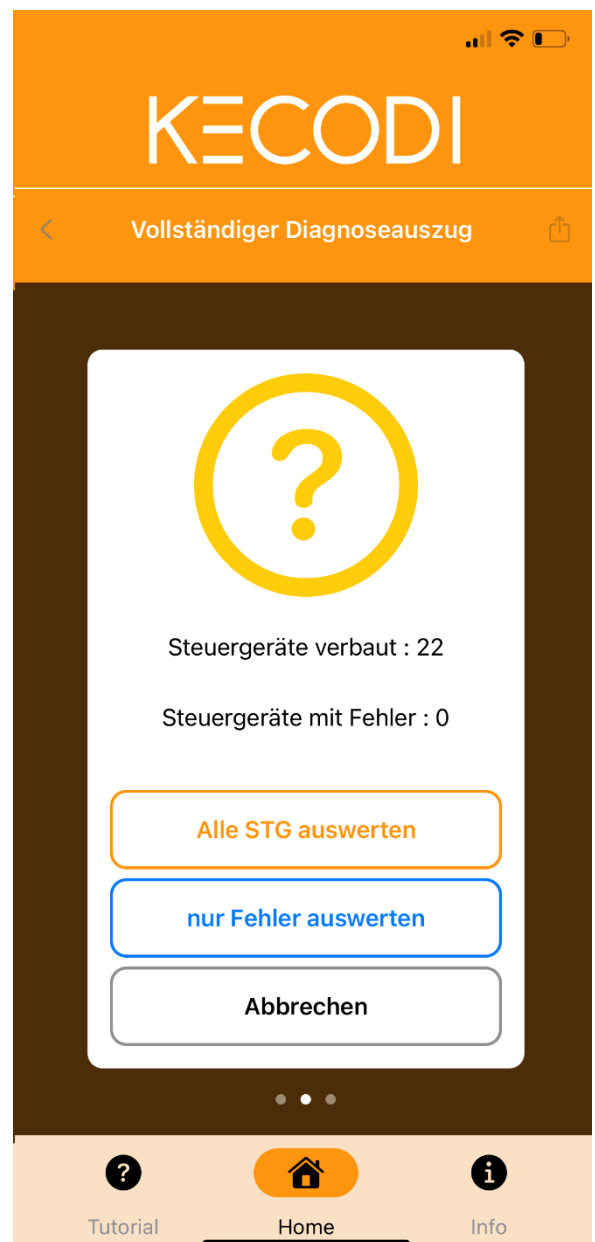
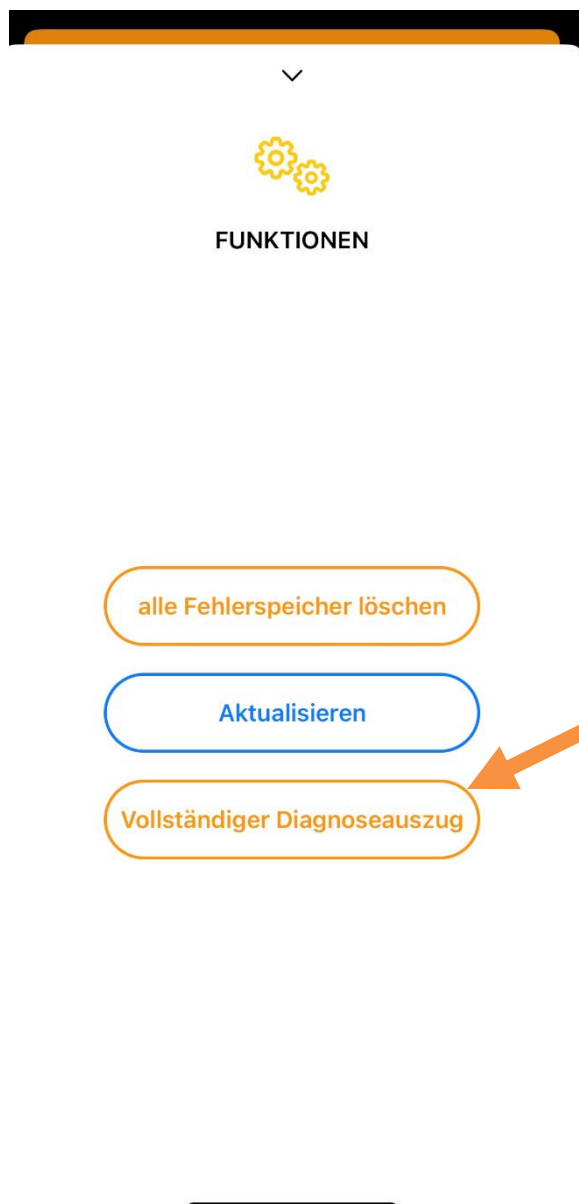


Diagnoseprotokolle erstellen

Mit KECODI können Sie in kürzester Zeit Diagnoseprotokolle erstellen.

Wählen Sie hierzu FUNKTION - „Vollständiger Diagnoseauszug“ aus.

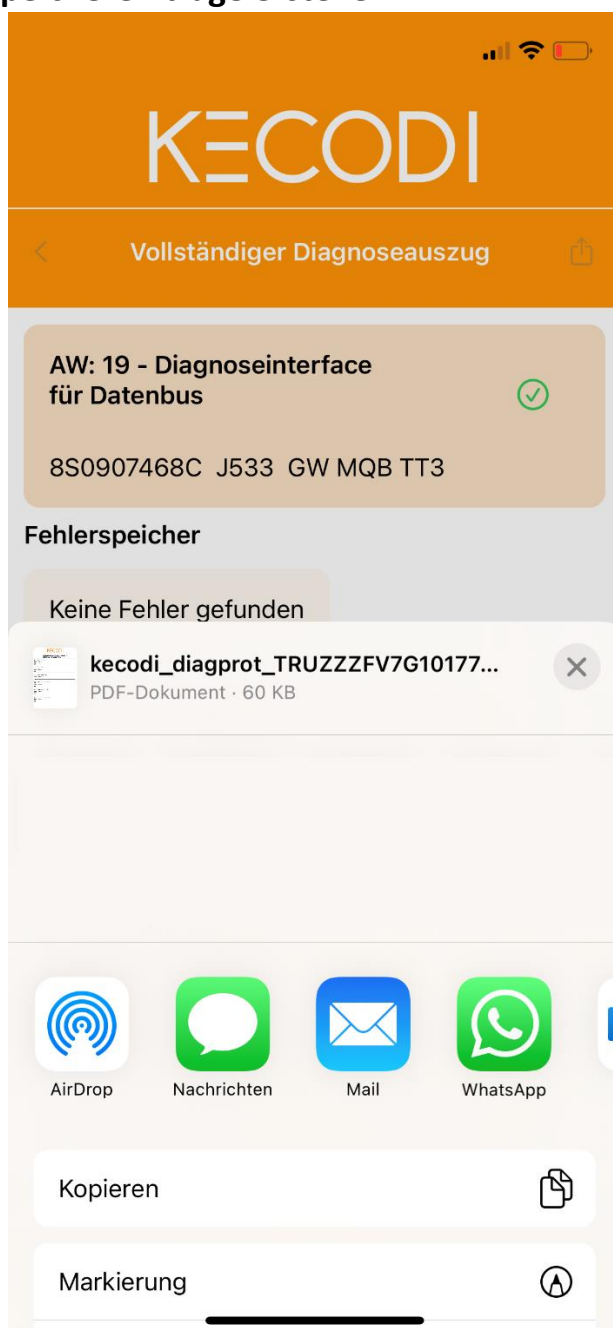
Sie können nun wählen ob Sie alle Steuergeräte oder nur Steuergeräte mit Fehlern auswerten möchten.



Diagnoseprotokolle versenden

Jeder Diagnoseauszug kann per E-Mail / Nachrichtendienst etc. versendet oder auch auf Ihrem Smartphone gespeichert werden.

Somit können Sie einfach und schnell, mit Datum und Fahrgestellnummer, eine Historie Ihrer Fehlerspeichereinträge erstellen.



Live-Echtzeitdaten anzeigen

Mit KECODI können Sie in Echtzeit Daten aus den verbauten Steuergeräten auslesen.




IHRE FUNKTIONEN

INFORMATIONEN ANZEIGEN

STEUERGERÄT 17

SCHALTTAFELEINSATZ


Lesen Sie alle wichtigen Informationen aus diesem Steuergerät aus 



INFORMATIONEN ANZEIGEN

STEUERGERÄT 01

MOTORELEKTRONIK


Lesen Sie alle wichtigen Informationen aus diesem Steuergerät aus 



INFORMATIONEN ANZEIGEN


STEUERGERÄT 19

DIAGNOSEINTERFACE


Lesen Sie alle wichtigen Informationen aus diesem Steuergerät aus 




- **Bezeichnung dieses Steuergerätes**
- **Interne Systembezeichnung**
- **Aktuelle Software Versio**
- **Seriennummer dieses Steuergerätes**
- **Steuergeräteadresse**
- **Aktuelle Codierung**
- **Software Teilenummer**
- **Hardware Teilenummer**
- **Hardware Version**




KECODI



KECODI



KECODI




Bezeichnung dieses Steuergerätes:
GW MQB TT3

interne Systembezeichnung:
J533

aktuelle Software Version:
0246

OK




Seriennummer dieses Steuergerätes:
08031610803672

Steuergeräteadresse: 19
GW MQB TT3

Aktuelle Codierung:
030160042F025A004B00026ABC00000000000000
0000000000000000000001

OK






Software Teilenummer:
8S0907468C




Hardware Teilenummer:
8S0907468

Hardware Version:
012




OK



TutorialHomeInfo



TutorialHomeInfo



TutorialHomeInfo

KECODI Funktionen und Vorteile



SCHNELL

- Interface am OBD-Anschluss anstecken
- KECODI APP am Smartphone oder Tablet starten
- Gewünschte Funktion in der KECODI APP auswählen und starten
- FERTIG. Das Interface kann abgesteckt werden.



EINFACH

DAS DIAGNOSETOOL FÜR IHR FAHRZEUG!
Automatische Freischaltung ohne Fachwissen!
Stets wiederverwendbar für weitere Fahrzeuge!
Inklusive der kostenfreien und unlimitierten Zusatzfunktionen: Fehlerspeicher lesen und löschen.



NACHHALTIG

KECODI ist nicht limitiert!
Sie können sofort zusätzliche Funktionen und Nachrüstungen, auch für weitere Fahrzeuge, online bestellen.



Vielen Dank für Ihr Interesse an unseren Produkten!

Diese Einbauanleitung ist Eigentum der Firma k-electronic Fahrzeugtechnik und gehört zum Inhalt eines erworbenen Nachrüstsatzes, diese Anleitung darf nicht weitergegeben, verkauft, gehandelt bzw. verteilt werden. Verstöße werden zivil- sowie strafrechtlich verfolgt.

k-electronic Fahrzeugtechnik GmbH
Ihr Spezialist rund um die Kfz - Elektronik

